

# 航港局無線電示標平台專案

## 使用者操作手冊

2020 年 08 月 26 日

# 目 錄

壹、 概述 .....	3
一、 系統介紹 .....	3
貳、 系統使用說明 .....	4
一、 首頁基本操作 .....	4
(一)、 開啟瀏覽器並連結「無線電示標管理資訊系統」首頁 .....	4
(二)、 網頁天 .....	4
(三)、 網頁地： .....	4
二、 前台功能操作 .....	5
(一)、 首頁 .....	5
(二)、 申請帳號 .....	5
(三)、 帳號登入 .....	9
(四)、 信標設備登錄 .....	10
(五)、 設備總覽 .....	15

## 壹、概述

### 一、系統介紹

有關現行之無線電示標登錄作業，主要係以人工方式先進行無線電示標資料彙整，再將資料鍵入國際示標註冊資料庫(International Beacon Registration Database，以下簡稱 IBRD)，為提升作業效率以及提供更多元的便民服務，及明確相關管理方式，本系統，提供無線電示標的註冊、審核及管理查詢等，也提供外國人可以國內設備進行申請，並將完成線上申請的新增或異動資料進行納管並由航港局審查人員進行資料核查，確認無誤後再將資料自動同步至 IBRD。藉此加速登錄作業程序以及避免由人工鍵入 IBRD 時造成資料錯誤之情況。

## 貳、系統使用說明

### 一、首頁基本操作

#### (一)、開啟瀏覽器並連結「無線電示標管理資訊系統」首頁

打開瀏覽器，於網址列輸入測試機前台網址，連進登錄平台

<https://tomcat85-6.mdevelop.com/RadioBeacon/index.do>

#### (二)、網頁天

包含交通部航港局 LOGO 及無線電示標管理資訊系統名、上方主選單。

(1). 主選單：在各網頁點擊後皆會以原視窗回到首頁。

(2). 回航港局首頁：點擊後會以新視窗開啟交通部航港局官網。

#### (三)、網頁地：

包含交通部航港局 Logo、紙本表單下載區塊、航港局聯繫地址與電話以及全字庫授權資訊說明。

(1). 紙本表單下載：此區塊顯示固定文件下載按鈕項目。

(2). 中文標準交換碼全字庫網站鈕：點擊後會以新視窗開啟全字庫網站。

交通部航港局  
無線電示標管理資訊系統

Back MOTC 回航港局首頁

CONTACT 聯絡我們 | FAQ 常見問答 | REGISTRATION 信標設備登錄

### Sign In

帳號登入

Your ID 帳號  
請輸入帳號

Your Password 密碼  
請輸入密碼

Verification Code 驗證碼  
請輸入驗證碼

4 Z X 4

Login

Sign up 申請帳號 | Forgot Username or Password 忘記帳號

交通部航港局 | PLB資訊登錄表下載 | EPIRB資訊登錄表下載 | EIT註冊表單下載

地址：106248臺北市大安區和平東路3段1巷1號 電話：(02)8978-2900 免付費電話：0800-369009  
本平台文字經中華民國國家發展委員會，CNS11643 中文標準交換碼全字庫網站 授權使用。

線上申辦簡化程序

如欲申請信標設備註冊、變更、註銷等業務，請先於本平台註冊會員，再開始進行登錄作業及流程。

## 二、前台功能操作

### (一)、首頁

- (1). 常見問題：點擊後會以原視窗開啟連結至常見問答頁面。  
列表以 10 筆為分頁顯示，點選問題可展開與收合並查看對應的回答。
- (2). 聯絡我們：點擊後會以原視窗開啟連結至聯絡我們頁面，顯示航港局各航務中心聯繫資訊頁面。
- (3). 信標設備登錄
  - 非會員登入狀態：跳出提示彈窗並導至首頁。
  - 會員登入狀態：點擊後會以原視窗開啟連結至設備登錄頁面。

### (二)、申請帳號

**Step1. 於帳號登入區塊點選「申請帳號」顯示「選擇註冊用戶類型頁」**

- (1). 首先必須選擇以下一項註冊用戶類型後，再點選頁面下方的「下一步」按鈕，才可導至「會員申請同意書頁」。
  - ☐ Natural person 個人用戶。
  - ☐ Legal person 企業、機關、團體用戶。
- (2). 如兩項當中一項未被勾選，將彈跳提示訊息「請選擇用戶類型！」

交通部航港局  
無線電信標管理資訊系統

CONTACT 聯絡我們 | FAQ 常見問答 | REGISTRATION 信標設備登錄

Back MOTC 回航港局首頁

首頁 > 申請帳號

Choose user type 選擇註冊用戶類型

☐ Natural person 個人用戶  
以個人用戶身分進行註冊

☐ Legal person 企業、機關、團體用戶  
以企業/公司用戶身分進行註冊

下一步

交通部航港局 | PLB資訊登錄表下載 | EPIRB資訊登錄表下載 | ELT註冊表單下載

地址：106248臺北市大安區和平東路3段1巷1號 電話：(02)8978-2900 免付費電話：0800-369009

本平台文字經中華民國國家發展委員會，CNS11643 中文標準交換區全字庫網站 授權使用。

Step2. 顯示同意書內容，按**同意**按鈕，導至「會員註冊驗證頁」；若為**不同意**將返回首頁。

Step3. 進入「會員註冊驗證」，輸入『身份證字號』、『中文姓名』及『驗證碼』，按**下一步**按鈕執行驗證。

- (1). 系統查驗用戶登入 ID 是否符合格式，若不是身分證號顯示訊息「身分證字號格式錯誤！」（法人申請則顯示「統一編號格式錯誤！」）
- (2). 資料將與會員資料庫進行比對是否存在，查驗結果。
  - 已經是註冊會員：則導至首頁，彈跳訊息顯示「您已註冊過會員，請重新確認或進行登入！」
  - 如果是非註冊過會員，才可進行至**下一步**導至「會員申請資料填寫頁」

**Step4. 驗證完畢後進入「會員申請資料填寫頁」**下方所有輸入欄位有紅色\*，表示必填。系統會自動帶出綁定會員身份證字號 ID，填寫完畢後，按**確定**按鈕，導至「OTP 驗證頁」。

(1). 電話、行動電話和電子郵件會檢驗格式，若有錯誤，則系統將跳文字訊息提醒錯誤欄項。

(2). 建立帳密

- 帳號名稱設定為 10 碼英數字組合，名稱不可重複與變更
- 密碼應資安要求符合為 8-12 碼，且必須包含數字與英文字母及特殊符號之組合，例如：abc@1234。
- 確認密碼欄則會檢則是是否與密碼欄位輸入一致。

交通部航港局  
無線電示標管理資訊系統

CONTACT 聯絡我們 | FAQ 常見問答 | REGISTRATION 信標設備登錄

Back MOTIC 回航運網站首頁

首頁 > 會員申請資料填寫

Member profile 會員申請資料填寫

Contact Information 基本資料填寫

\*ID number 身分證字號 C107150382

\*Chinese name 中文姓名 王大明

\*English name 英文名

\*Tel. No. 聯絡電話 Cellular

\*Address 地址 Taiwan 縣市 區域 請輸入地址

Please choose City Please choose Postal Code Please input address

Create an Account 帳號密碼設定

\*Account 帳號

\*Password 密碼

\*Enter the password again 確認密碼

密碼應為8-12碼，且必須包含數字與英文字母及特殊符號之組合，例如：abc@1234

確定

交通部航港局 PLB資訊登錄表下載 | EPIRB資訊登錄表下載 | ELT註冊表單下載

地址：106248臺北市大安區和平東路3段1巷1號 電話：(02)8978-2900 免付費電話：0800-369009

本平台文字經中華民國國家發展委員會，CNS11643 中文標準交換碼全字庫網站 授權使用。

**Step5. 當使用者於前頁填寫完註冊資料後，系統會發送簡訊或電子郵件進行驗證通知，使用者需於五分鐘內驗證通過後方可完成註冊。**

- (1). 用戶可點選**重發手機驗證簡訊**後刷新本頁，同一筆門號設定最多可領取三次簡訊密碼，領取三次後不再顯示重領簡訊密碼按鈕。
- (2). 若長達太久時間未輸入導致驗證作業有效時間已過，彈跳訊息顯示「您的密碼驗證有效時間已過，如有需要，請重新註冊或親洽航港局進行辦理。」並返回「選擇註冊用戶類型頁」
- (3). 查驗結果
  - 點選**確認送出**若經驗證失敗，彈跳訊息顯示「密碼驗證失敗，請確認後再次輸入。」若驗證碼輸入錯誤達三次，則彈跳訊息顯示「您的密碼驗證失敗次數過多本次密碼設定流程取消，如有需要，請重新註冊或親洽航港局進行辦理。」並返回「選擇註冊用戶類型頁」
  - 若確認無誤則完成會員註冊，彈跳訊息顯示：「註冊成功」確認後將直接進入示標設備登錄申請頁面。

The screenshot shows the 'One Time PIN' verification page of the MOTC (Maritime Office of Taiwan) website. The page has a dark blue header with the MOTC logo and navigation links: 'CONTACT 聯絡我們', 'FAQ 常見問答', and 'REGISTRATION 信標設備登錄'. Below the header, there's a breadcrumb '首頁 > OTP驗證' and a title bar 'One Time PIN OTP驗證'. The main content area is white and contains a message: '系統已發送OTP簡訊驗證碼至您留存於本平台的手機號碼，請於5分鐘內填入驗證碼'. Below this is a 'Verification Code 驗證碼' section with a text input field labeled '請輸入驗證碼'. A red timer indicates '驗證作業有效時間剩餘 00:00'. Below the timer, it says '已發送 0 次簡訊驗證碼，最多可發送3次'. At the bottom of the verification area are two yellow buttons: '重發手機驗證簡訊' and '確認送出'. The footer of the page includes the MOTC logo, links to download forms ('PLB資訊登錄表下載', 'EPIRB資訊登錄表下載', 'ELT註冊表單下載'), the address '地址：106248臺北市大安區和平東路3段1巷1號', phone numbers '電話：(02)8978-2900' and '免付費電話：0800-369009', and a disclaimer: '本平台文字經中華民國國家發展委員會，CNS11643 中文標準交換碼全字庫網站 授權使用。'



### (三)、帳號登入

**Step1：**輸入『帳號』、『密碼』及『驗證碼』，按下 **Login**，進行登入作業。如忘記密碼，可點選下方**忘記帳密**按鈕，輸入『信箱』、『身份證號或統編』，和『驗證碼』後，點選**送出**按鈕，以預設密碼進行登入。

#### (1). 查驗結果

- 未輸入驗證碼時，彈跳訊息顯示「輸入驗證碼！」
- 如驗證碼輸入錯誤時，彈跳訊息顯示「輸入驗證碼錯誤！」
- 若輸入的資訊錯誤，返回原頁並彈跳訊息顯示「您輸入的帳號或密碼錯誤，請重新輸入。」
- 若用戶已逾2個月未更換密碼，登入時將導至**密碼變更頁**並彈跳訊息顯示「為使您在本平台操作上更安全，我們將定期發出提示，以提醒您更改密碼。請您於更換密碼時，所設置密碼不可以與前三次使用過之密碼相同。」

#### **Step2：**成功登入

- 後台建立之帳號首次登入：跳出提示彈窗並導至基本資料填寫頁「請至會員服務進行資料補登，完成後才可進行信標設備註冊及資料填寫申請！」
- 前台建立之帳號登入：直接導至「信標設備登錄頁」進行設備註冊。

交通部航港局 無線電子標管理資訊系統

Sign In  
帳號登入

Your ID 帳號  
請輸入帳號

Your Password 密碼  
請輸入密碼

Verification Code 驗證碼  
請輸入驗證碼 4ZX4

Login

Sign up 申請帳號 | Forgot Username or Password 忘記帳密

交通部航港局 | PLB資訊登錄表下載 | EPIRB資訊登錄表下載 | ELT註冊表單下載

地址：106248 臺北市大安區和平東路3段1巷1號 電話：(02)8978-2900 免付費電話：0800-369009  
本平台文字經中華民國國家發展委員會，CNS11643 中文標準交換碼全字庫網站 授權使用。

CONTACT 聯絡我們 | FAQ 常見問答 | REGISTRATION 信標設備登錄

Back MOTC 回航港局首頁

線上申辦簡化程序

如欲申請信標設備註冊、變更、註銷等業務，請先於本平台註冊會員，再開始進行登錄作業及流程。

#### (四)、信標設備登錄

**Step1：**會員於前台登入後導至此頁，或由上方選單選取【信標設備登錄】功能，進入「註冊申請頁」，顯示如下。

交通部航港局  
無線電示標管理資訊系統

MEMBER 會員服務 | EQUIPMENT 設備總覽 | CONTACT 聯絡我們 | FAQ 常見問答 | REGISTRATION 信標設備登錄

Back MOTC 回航港局首頁

首頁 > 信標設備登錄 > 註冊申請

Registration Form 註冊申請

Register 設備登錄 | Application 申請資料 | Upload 附件上傳 | Confirmation 資料確認 | Complete 申請完成

Register a New Beacon 設備登錄

\* Select Beacon 請選擇無線電示標  
PLB

Add Data 新增資料

Manufacturer 廠牌 | Model No. 型號 | Manufacturer Serial No. 機件序號

\* Beacon Hex ID 信標識別碼 | Scanner | Activation Method 啟動方式

新增一筆

刪除

下一步

交通部航港局 | PLB資訊登錄表下載 | EPIRB資訊登錄表下載 | ELT註冊表單下載

地址：106248臺北市大安區和平東路3段1巷1號 電話：(02)8978-2900 免付費電話：0800-369009  
本平台文字經中華民國國家發展委員會，CNS11643 中文標準交換區全字庫網站 授權使用。

**Step2：**註冊前，須先透過下拉式選單篩選可申請的設備，並依據所選類型自動帶出一筆欲新增資料，用戶即可開始輸入。

**Step3：**按下新增一筆按鈕，往下展開進行多筆設備登錄。

**Step4：**填寫示標設備資料，填寫完成後，按下一步按鈕。

(1). 系統查驗 BeaconID 是否符合格式，若不符則跳相對應訊息

- 若非本國碼設備申請，彈跳訊息顯示「提醒您，本平台只接受本國設備申請，請聯絡客服。」
- 若用戶選擇設備種類與 BeaconID 不相符，彈跳訊息顯示「請確認您申請的設備是否有誤。」
- 若設備已於本平台 DB 中存在，並且為申請中或審核通過示標設備，彈跳訊息顯示「此設備已登錄，請聯絡客服。」

Step5：系統將自動帶入申請人資料，輸入傳真號碼後，接著依循步驟填寫完成，按**確認**按鈕進行下一步。

交通部運輸管理資訊系統

MEMBER會員服務EQUIPMENT設備管理CONTACT聯絡我們FAQ常見問答REGISTRATION設備註冊登錄

首頁 > 設備註冊登錄 > 註冊申請

Registration Form 註冊申請

Register設備登錄Application申請資料Upload附件上傳Confirmation資料確認Complete申請完成

406兆赫個人指位無線電示標(PLB)持有者資訊登錄表

Applicant's Information 申請人資料

\*ID Number 身分證字號(護照號碼)G123456789

\*Applicant Name 申請人姓名ITDC\_Tester(國際電信開發測試者)

\*Tel. No. 聯絡電話0233166196WorkFax No. 傳真電話

\*E-mail Address 電子郵件信箱andy87155@gmail.com\*Country 申請人國家Taiwan

\*Address Of Agent 申請人地址(中)臺北市區域愛國東路31號\*申請書將依照所登記之住址所轄的郵政中心進行寄發

\*Address Of Agent 申請人地址(英)Taipei CityPostal CodeNo.31, Aiguo East Rd.

Owner's Information 所有者資訊同申請人

\*Owner Name 所有者姓名(中)

\*Owner Name 所有者姓名(英)

\*ID Number 身分證字號(護照號碼)

Passport / Last First Middle Initial

\*Tel. No. 聯絡電話Phone TypeFax No. 傳真電話Fax

\*Owner Country 所有者國家Please choose country

\*E-mail Address 電子郵件信箱

Emergency Contact 緊急聯絡人資訊

Primary Emergency 緊急聯絡人1

\*Chinese Name 中文姓名

\*English Name 英文姓名

\*24 Hours Emergency 24小時聯絡電話Phone Type

Primary Emergency 緊急聯絡人2

Chinese Name 中文姓名

English Name 英文姓名

24 Hours Emergency 24小時聯絡電話Phone Type

Vehicle Information 載具資訊

Beacon ID : B40F57349800445 個人指位無線電示標1

\*Vehicle Type 載具類型(攜帶之PLB)  
☐ Aircraft 飛機☐ Boat 船☐ Helicopter 直升機☐ Land Vehicle 陸地車輛☐ None 無☐ Other 其他

\*Specific Usage 使用目的  
☐ Fishing 釣魚☐ Hiking 爬山☐ Hunting 打獵☐ Other 其他

\*Reason For Registration 登記原因

Additional Vehicle/Usage Information 附加資料

Any other information about the beacon owner, carrier and/or the specific use of beacon, Please specify the details. However, the total length of this field should not exceed 48 characters.  
任何有關信標所有者、攜帶者及/或信標之特定用途的資料，請用文字詳細註明。惟此資料總長度不能多於。(請用英文填寫，並限48英文字以內)

(請用中文填寫，並限300中文字以內)

確定

交通部運輸管理資訊系統

PLB申請申請表下載 | EPRB申請申請表下載 | E17註冊表單下載

地址：106249臺北市大安區和平南路3段101號 電話：(02)8978-2900 免付費專線：0800-369009


本平台文字除中華民國政府等機關編者，(CNS11643) 中文標點符號系統及字源編碼均採轉寫。

使用者操作手冊

第 11 頁，共 16 頁

Step6：依據檢附的檔案分別上傳後，按**確認**按鈕進行下一步。

- 點選**上傳檔案**可直接開啟本機位置選取檔案，每個上傳大小為 5MB，且支援 JPG、PNG、GIF、WORD、PDF 格式。
- 若未上傳，彈跳訊息顯示「請檢附 XXX 檔案。」

  
交通部航港局  
無線電示標管理資訊系統

MEMBER

會員服務

EQUIPMENT

設備總覽

CONTACT

聯絡我們

FAQ

常見問答

REGISTRATION

信標設備登錄

Back MOTC 回航港局首頁

首頁 > 信標設備登錄 > 註冊申請

Registration Form 註冊申請

Register  
設備登錄

Application  
申請資料

Upload  
附件上傳

Confirmation  
資料確認

Complete  
申請完成

406兆赫個人指位無線電示標(PLB)持有者資訊登錄表

Attaching Files 附加檔案

\*請務必檢附下列資料(Please be sure to attach the following information)

\*檢附身分證正面及反面影本  
若申請人為法人或團體者，請附登記證影本。若申請人為外國人請檢附持護照影本或居留簽證影本。(Attach a photocopy of the front and back of the ID card; if the applicant is a legal person or organization, please attach a photocopy of the registration card. If the applicant is a foreigner, please attach a copy of the passport or residence visa)

檔案:  
檔案:

上傳檔案(正)

上傳檔案(反)

\*檢附購買證明影本(如發票或收據或其他證明)  
Attach purchase proof, such as invoice or receipt or other proof.

檔案:

上傳檔案

\*檢附實體照片影本(需有清晰之十六進制15字元識別碼，及審驗合格標籤)  
The photocopy of photo must be attached with a clear 15-character hexadecimal identification code and an inspection label.)

檔案:

上傳檔案

\*檢附國家通訊傳播委員會核發電信終端設備型式認證證明影本  
Attach a copy of the type certification certificate of telecommunications terminal equipment issued by the National Communications Commission.

檔案:

上傳檔案

確認

交通部航港局

PLB資訊登錄表下載 | EPIRB資訊登錄表下載 | ELT註冊表單下載

地址：106248臺北市大安區和平東路3段1巷1號 電話：(02)8978-2900 免付費電話：0800-369009  
本平台文字經中華民國國家發展委員會，CNS11643 中文標準交換碼全字庫網站 授權使用。

使用者操作手冊

第 12 頁，共 16 頁

Step7：資料確定正確後，按**確認**按鈕送出申請單。

交通運輸

無線電示標管理資訊系統

MEMBER

會員服務

EQUIPMENT

設備總覽

CONTACT

聯絡我們

FAQ

常見問答

Back MOTC 回總機查詢

REGISTRATION

設備設備註冊

首頁

>

設備設備註冊

>

註冊申請

Registration Form

設備申請

Register

設備註冊

Application

申請資料

Upload

附件上傳

Confirmation

資料確認

Complete

申請完成

406兆赫個人指位無線電示標(PLB)持有者資訊登錄表

Applicant's Information

申請人資料

ID Number 身分證字號

G123456789

Tel. No 聯絡電話

0233166196 (Work)

E-mail Address 電子郵件信箱

andy87155@gmail.com

Address Of Agent 申請人地址(英)

臺北市大安區愛國東路31號

Applicant Name 申請人姓名

ITDC\_Tester

Fax. No 傳真號碼

0233166579

Address Of Agent 申請人地址

臺北市大安區愛國東路31號

Locations 送審前置中心

北部(Northern)

Owner's Information

所有者資訊

Owner Name 所有者姓名(中)

國際電信開發測試者

ID Number 身分證字號

G123456789

Tel. No 聯絡電話

0233166196 (Work)

Address Of Agent 所有者地址(中)

臺北市大安區愛國東路31號

Owner Name 所有者姓名(英)

ITDC\_Tester

E-mail Address 電子郵件信箱

andy87155@gmail.com

Fax. No 傳真號碼

0233166579

Address Of Agent 所有者地址(英)

No.31, Aiguo East Rd., Da'an Dist., Taipei City

Emergency Contact

緊急聯絡人資訊

Primary Emergency

緊急聯絡人1

Chinese Name 中文姓名

潘海龍

24 Hours Emergency 24小時緊急聯絡電話

0233166196(Work)

English Name 英文姓名

Hailong Pan

Vehicle Information

載具資訊

Beacon ID

B40F57349800445

個人指位無線電示標1

載具載運工具之類型(需帶之PLB)

Other 其他

使用目的

Other 其他

Reason For Registration 登記原因

Testing Data

Register a new beacon

設備登錄

Manufacturer	Model No.	Manufacturer Serial No.	Beacon Hex ID	Start Method
廠牌	型號	機件序號	信標識別碼	啟動方式
			B40F57349800445	

Additional Vehicle/Usage Information

附加資料

Testing Data

系統測試用資料

Attaching Files

附加檔案

身分證正反面影本

正面影本

、反面影本

實體照片影本

實體照片

PLB購買證明影本

購買證明

國家通訊傳播委員會核發無線電設備型式認證證明影本

認證證明

確認

交通運輸

PLB購買證明下載

EP188資訊登錄表下載

ELT註冊表下載

地址：106248臺北市大安區和平東路3段1號1樓

電話：(02)8978-2900

免付費電話：0800-369009


本平台文字資料均經國家通訊傳播委員會、CNS11543 中文輸入法及網路安全資訊局認可與使用。

使用者操作手冊

第 13 頁，共 16 頁

## Step8：註冊完成後，寄發 mail 通知給用戶已受理申請

- 完成申請畫面，如下圖。
- 可按下 **申請進度查詢** 按鈕，系統將前往設備總覽頁。

  
交通部航港局  
Maritime and Port Bureau, MOTC

無線電示標管理資訊系統

MEMBER  
會員服務

OVERVIEW  
設備總覽

CONTACT  
聯絡我們

FAQ  
常見問答

REGISTRATION  
信標設備登錄

Back MOTC 回航港局首頁

首頁 > PLB Beacon登錄 > 註冊申請

Registration Form 註冊申請

Register  
設備登錄

Application  
申請資料

Upload  
附件上傳

Confirmation  
資料確認


Complete  
申請完成

Application Complete 申請完成

Congratulations, the application has been completed!

恭喜您，已完成申請！

一旦通過審核後，我們將以Email通知您，欲查詢審核進度，可點選「[申請進度查詢](#)」。



Notice 注意事項

1. 啟動PLB係發生緊急情況及遇險時，非緊急情況或遇險時，請勿任意使用。  
PLB use only for emergency or distress situation, please don't random using.


2. 誤發PLB時，請撥臺北任務管制中心 (TAMCC) 電話：( 02 ) 27013400 或 ( 02 ) 89786269。  
If you transmit on mistake situation, please contact Taipei Mission Control Center TEL：( 02 ) 27013400 or ( 02 ) 89786269.


3. PLB異動時，應至申辦機關(本局各航務中心)辦理異動。  
If you change of beacon ownership, please contact with the authority.

4. 本登錄表個人資料提供屬自願性質，並作為臺北任務管制中心 (TAMCC) 及搜救行動有關單位遇險搜救查詢聯絡使用。  
The provision of personal data by means of this form is voluntary and the personal data you provide by means of this form may be disclosed to other government departments/agencies and/or search and rescue authorities for search and rescue purposes.

5. PLB持有者資訊登錄流程處理期程約7至10日。  
Expecting the processing period will be about seven to ten days.

完成



  
交通部航港局  
Maritime and Port Bureau, MOTC

PLB資訊登錄表下載 | EPIRB資訊登錄表下載 | ELT註冊表單下載

地址：106248臺北市大安區和平東路3段1號1樓 電話：(02)8978-2900 免付費電話：0800-369009 本網站最佳瀏覽解析度為1280x960

使用者操作手冊

第 14 頁，共 16 頁




## (五)、設備總覽

**Step1：**登入後，由上方選單選取【設備總覽】功能。

**Step2：**進入此頁預設顯示所有示標設備，輸入完查詢條件後，按下[查詢]按鈕，系統將符合條件的資料，顯示在查詢清單下方。

- 如為「申請中」狀態，資料不可修改。
- 如為需補件顯示為「待補件」狀態，按下[補件]按鈕，畫面將以原申請單帶出並請使用者重新送審。
- 對於狀態為「核可」的示標設備，可按下[資料異動]按鈕，畫面將以原申請單帶出並請使用者重新送審。
- 可按下[報表匯出]按鈕，下載 xlsx 檔顯示設備明細資料。

**交通部航港局**  
Maritime and Port Authority, MOTC

MEMBER  
會員服務

OVERVIEW  
設備總覽

CONTACT  
聯絡我們

FAQ  
常見問答

REGISTRATION  
信標設備登錄

Back MOTC 回航港局首頁

無線電示標管理資訊系統

首頁 > 會員服務 > 設備總覽

Overview 設備總覽

Beacon ID 信標設備識別碼

Beacon Type 設備類型

Application Status 申請狀態

Last Edit Date 最後異動日期

清除


查詢

Checklist 查詢清單

報表匯出

Beacon Hex ID 信標識別碼	Manufacturer 廠牌	Model No. 型號	Manufacturer Serial No. 機件序號	Special Status 設備狀況	Last Edit Date 最後異動日期	Function 功能
0000000000000000	DJI	Mavic Pro	0000000000000000	申請中	2021/03/22	
0000000000000000	DJI	Mavic Pro	0000000000000000	通過	2021/03/22	<a href="#">資料異動</a> <a href="#">註銷</a>
0000000000000000	DJI	Mavic Pro	0000000000000000	不通過	2021/03/22	
0000000000000000	DJI	Mavic Pro	0000000000000000	已註銷	2021/03/22	
0000000000000000	DJI	Mavic Pro	0000000000000000	待補件	2021/03/22	<a href="#">補件</a>

[K](#) [<](#) [1](#) [2](#) [3](#) [4](#) [5](#) [6](#) [>](#) [X](#)



**交通部航港局**  
Maritime and Port Authority, MOTC

PLB資訊登錄表下載 | EPIRB資訊登錄表下載 | ELT註冊表單下載

地址：106248臺北市大安區和平東路3段1巷1號 電話：(02)8978-2900 免付費電話：0800-369009 本網站最佳瀏覽解析度為1280x960

- 在設備資料中，對於狀態為「核可」的示標設備，可按下註銷按鈕，顯示註銷畫面如下，選好註銷原因並輸入說明後，按下**確認**按鈕，進行註銷。

The screenshot displays the MOTC (Maritime and Port Traffic Control) Wireless Beacon Management System interface. A modal window titled "Cancel 註銷" (Cancel Registration) is open, allowing a user to cancel the registration of a beacon. The modal contains the following fields:

- Reason for registration 登記原因**: A dropdown menu.
- Description 說明**: A text input area.
- Buttons**: "取消" (Cancel) and "確認" (Confirm).

The background shows a table of beacon records with the following columns:

Beacon Hex ID 信標識別碼	Manufacturer 廠牌	Model No. 型號	Manufacturer Serial No. 機件序號	Special Status 設備狀況	Last Edit Date 最後異動日期	Function 功能
0000000000000000	DJI	Mavic Pro	0000000000000000	申請中	2021/03/22	
0000000000000000	DJI	Mavic Pro	0000000000000000	通過	2021/03/22	資料異動 註銷
0000000000000000	DJI	Mavic Pro	0000000000000000	不通過	2021/03/22	
0000000000000000	DJI	Mavic Pro	0000000000000000	已註銷	2021/03/22	
0000000000000000	DJI	Mavic Pro	0000000000000000	待補件	2021/03/22	補件

The table also includes a pagination bar at the bottom with page numbers 1 through 6, where page 2 is currently selected.